

Versão elaborada para
orientação dos
estabelecimentos que
irão se registrar no
Sistema CFMV/CRMVs

Manual para Registro e Cadastro de Estabelecimentos

Núcleo de Apoio aos Regionais /NAR
CFMV
Versão 1.0
26/12/2022

SUMÁRIO

Solicitação de login no sistema	2
Solicitação de pré-cadastro de estabelecimento	4
Após análise pelo CRMV	10
Em caso de solicitação de correções	12

Solicitação de login no sistema

1. Acesse o sistema pelo link <https://app.cfmv.gov.br/usuario/login> , e clique em “Cadastre-se”.
2. Selecione o tipo de inscrição “Estabelecimento/Produtor rural/Evento”.
3. Informe os dados solicitados e senha de acordo com o descrito, clique em cadastrar.

Siscad Web - Sistema CFMV/CRMVs

Solicitação de cadastro no sistema

Tipo de Inscrição/Registro
Estabelecimento/Produtor Rural/Evento

Selecione a UF do seu regional (CRMV):
GOIÁS

* Tipo de estabelecimento
☒ CNPJ
☐ CPF

* CPF/CNPJ:
41.963.772/0001-06

* E-mail:

Regras para criação de senha:
Com no mínimo 8 (oito) caracteres.
Com no máximo 20 (vinte) caracteres.
Misture letras em caixa alta e baixa.
Misture letras e números.
Misture caracteres especiais como: @!#\$%^&*()_~.

* Senha:

* Confirmação de senha:

Força da Senha
Excelente (recomendada)

Cadastrar Voltar

Conselho Federal de Medicina Veterinária - CFMV
© Todos os direitos reservados
Versão 1.0.00 de 10/06/2019

4. Será remetido um e-mail para sua caixa de entrada para validação do cadastro.

Siscad Web - Sistema CFMV/CRMVs

E-mail enviado com sucesso!

Acesse seu e-mail e clique no link para validar seu cadastro.

Observe os itens abaixo:

1. Caso não tenha recebido o e-mail em sua caixa de entrada, verifique a caixa de SPAM ou lixo eletrônico.
2. A validade do link enviado por e-mail é de 30 minutos.

Conselho Federal de Medicina Veterinária - CFMV
© Todos os direitos reservados
Versão 1.0.00 de 10/06/2019

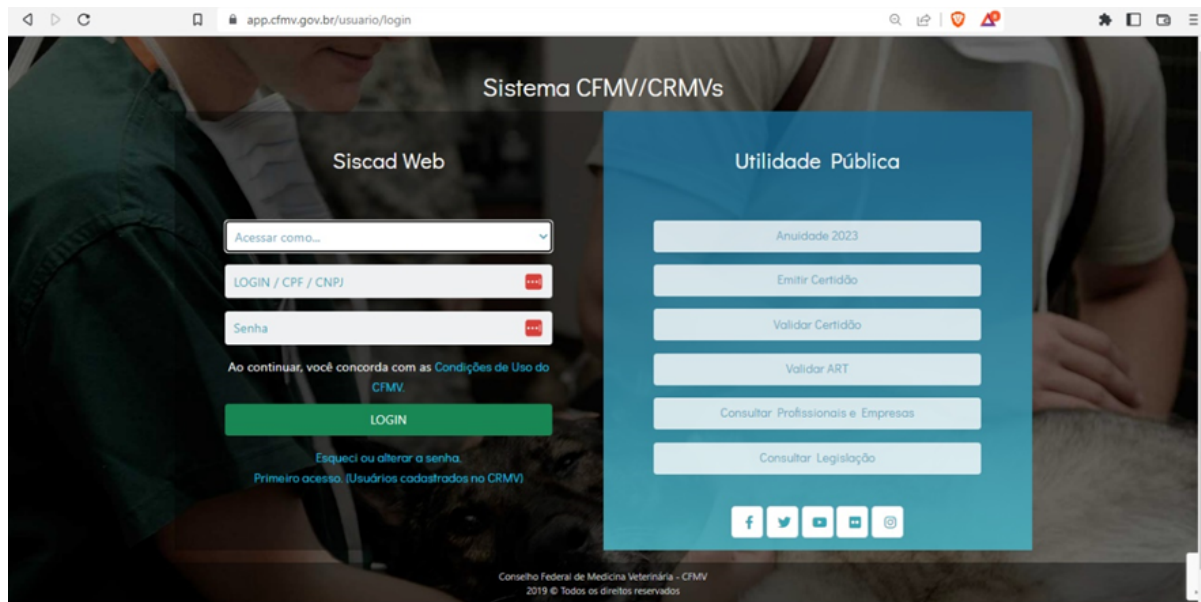


5. Após validação do e-mail, a tela de login será aberta automaticamente.



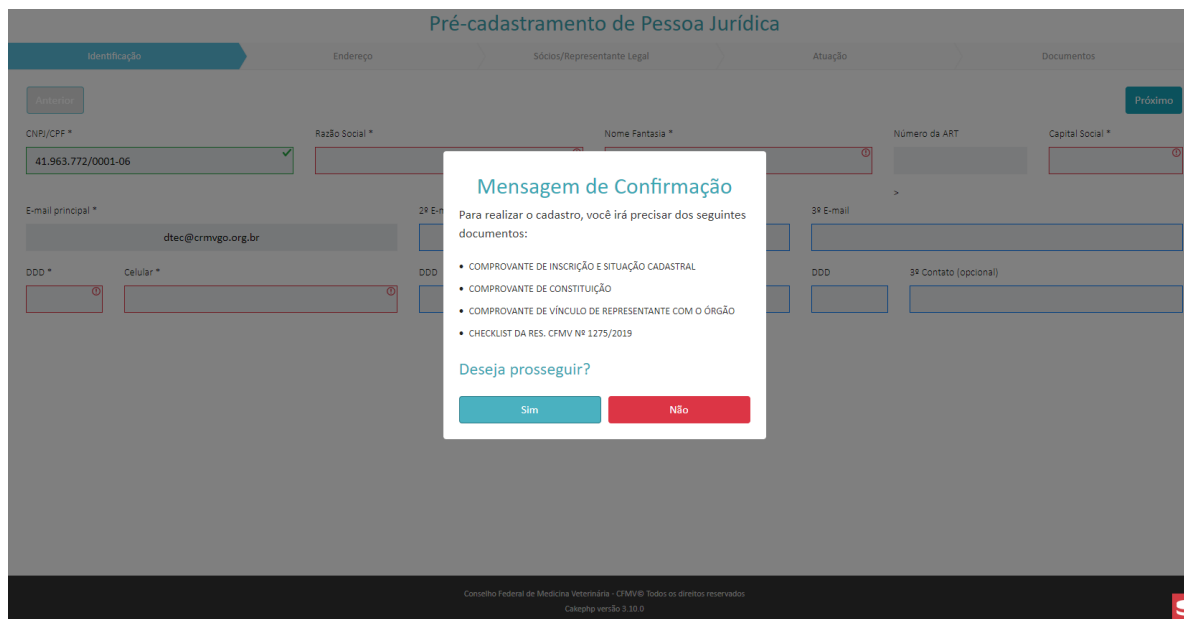
Solicitação de pré-cadastro de estabelecimento

1. Será necessário acessar o sistema de cadastro e fazer o login com a senha definida.
<https://app.cfmv.gov.br/usuario/login>



2. Antes de logar no sistema e iniciar sua solicitação, é importante estar de posse dos documentos digitais e/ou digitalizados necessários. Dê preferência aos documentos digitais, passíveis de conferência online, para que não seja necessário seu comparecimento para apresentação dos documentos físicos.

Em caso de estabelecimentos constituídos no CNPJ:



Confira a lista:

Comprovante de inscrição e situação cadastral. Um documento que pode ser apresentado é o relatório da Receita Federal.

https://solucoes.receita.fazenda.gov.br/Servicos/cnpjreva/Cnpjreva_Solicitacao.asp

Comprovante de constituição, a depender do enquadramento da empresa; pode ser:

>> Cópia autenticada do Contrato Social e última alteração contratual, ou:

>> Em caso de Firma Individual: Declaração de Firma Individual;

>> Em caso de Cooperativa: Estatuto e Ata;

>> Em caso de Sindicato: Carta Sindical ou outro documento equivalente;

>> Em caso de órgão da administração pública, Lei, Resolução, Portaria de criação ou outro documento equivalente.

>> Em caso de consultório veterinário no CPF, comprovante do CPF.

Quando órgão público, é necessário apresentação de documento que comprove o vínculo do representante com o órgão, normalmente uma portaria.

Para os estabelecimentos veterinários (clínica; consultório; hospital; ambulatório), também é necessário envio da declaração do Responsável técnico, assegurando que o estabelecimento cumpre a Resolução CFMV nº 1275/19. Este documento é disponibilizado no site dos CRMV. Deve ser preenchido e assinado pelo RT.

Em caso de estabelecimentos constituídos no CPF (produtor rural por exemplo):

A imagem mostra a interface de usuário do sistema de pré-cadastro de Pessoa Jurídica. No topo, há uma barra de progresso com as etapas: Identificação, Endereço, Atuação e Documentos. A etapa atual é 'Identificação'. Abaixo, há campos para: CNPJ/CPF (com o valor 262.418.380-91 e um ícone de confirmação verde), Razão Social, Nome Fantasia e Número da ART. Abaixo disso, há campos para E-mail principal (dtec@crmvg.org.br), DDD e Celular. Uma caixa de diálogo modal intitulada 'Mensagem de Confirmação' está sobreposta no centro da tela. O texto da mensagem diz: 'Para realizar o cadastro, você irá precisar dos seguintes documentos:'. Abaixo, há uma lista de documentos necessários: 'DOCUMENTO DE IDENTIFICAÇÃO (FRENTE E VERSO)', 'CPF' e 'CHECKLIST DA RES. CFMV Nº 1275/2019'. No final da mensagem, há a pergunta 'Deseja prosseguir?' e dois botões: 'Sim' (em azul) e 'Não' (em vermelho).

Documento de identificação (frente e verso).

Comprovante do CPF, caso não tenha no documento de identificação encaminhado.

<https://servicos.receita.fazenda.gov.br/Servicos/CPF/ConsultaSituacao/ConsultaPublica.asp>

Para casos de consultório no CPF, também é necessário envio da declaração do Responsável técnico, assegurando que o estabelecimento cumpre a Resolução CFMV nº 1275/19. Este documento é disponibilizado no site dos CRMV. Deve ser preenchido e assinado pelo RT.

3. Abrirá uma página informando dos documentos necessários, faça a conferência e dê seguimento na solicitação. Em caso de produtor rural, desconsiderar o documento “Checklist da Resolução CFMV 1275”.

4. Inicie o preenchimento com os dados solicitados. Aqueles que estão com asterisco (*) são obrigatórios. Caso já tenha contrato de Anotação de Responsabilidade Técnica com profissional homologado, informar o número da ART. Caso ainda não, deixar campo em branco. Clicar em “próximo”.

Pré-cadastro de Pessoa Jurídica

Identificação | Endereço | Sócios/Representante Legal | Atuação | Documentos

Anterior | Próximo

CNPJ/CPF * 41.963.772/0001-06 ✓

Razão Social * TESTE TESTE ✓

Nome Fantasia * TESTE TESTE 3 ✓

Número da ART

Capital Social * 50.000,00 ✓

E-mail principal * dtec@crmvg.org.br

2º E-mail

3º E-mail

DDD * 62 ✓

Celular * 982520806 ✓

DDD

2º Contato (opcional)

3º Contato (opcional)

Conselho Federal de Medicina Veterinária - CFMV® Todos os direitos reservados.
Catechp versão 3.10.0

5. Na aba “Endereço” informar os dados do endereço do estabelecimento e de correspondência, caso sejam diferentes. Caso o endereço seja o mesmo, basta marcar “sim”. Caso seja diferente, marcar não e informar novo endereço. Lembrando que o endereço principal deve ser o do estabelecimento, independentemente de ser meio rural ou urbano. Caso não seja possível receber correspondências nesse endereço, principalmente aqueles em meio rural, deverá preencher um endereço de correspondência. Importante lembrar que a maioria das correspondências encaminhadas pelo CRMV são com aviso de recebimento, logo a importância de se cadastrar um endereço que tenha alguém para receber as correspondências. Clicar em “próximo”.

Pré-cadastramento de Pessoa Jurídica

Identificação Endereço **Sócios/Representante Legal** Atuação Documentos

[Anterior](#) [Próximo](#)

CEP * 74610100 ✓ UF * GO Cidade * GOIÂNIA Bairro * Setor Leste Universitário

Logradouro * Avenida Universitária Número * 2169 ✓ Complemento Endereço de correspondência é o mesmo? * ☐ SIM ☒ NÃO

Endereço de correspondência

CEP * UF * Escolha uma UF Cidade * Escolha uma UF Bairro * Esperando escolha do bairro

Logradouro * Esperando escolha do bairro Número Complemento

Conselho Federal de Medicina Veterinária - CFMV/DF Todos os direitos reservados.
Cakephp versão 3.10.0

6. Na aba “Sócios/Representante Legal” deverá clicar em “adicionar sócio/representante legal”. Adicionar quantos forem necessários. Clicar em “próximo”. Esta aba não aparecerá quando o estabelecimento for constituído sob CPF.

Pré-cadastramento de Pessoa Jurídica

Identificação Endereço **Sócios/Representante Legal** Atuação Documentos

[Anterior](#) [Próximo](#)

[Adicionar sócio/representante legal](#)

Sócio/Representante Legal [Excluir](#)

CPF * 220.366.860-10 ✓ Nome * TESTE TESTE ✓ Data de Nascimento * 01/01/2020 ✓ DDD * 62 ✓ Contato * 9-8252-0806 ✓

E-mail * DTEC@CRMVGO.ORG.BR ✓ CEP * 74.610-100 ✓ Estado * GOIÁS ✓ Cidade * GOIÂNIA ✓

Bairro * SETOR LESTE UNIVERSITÁRIO ✓ Endereço * AVENIDA UNIVERSITÁRIA ✓ Número * 2169 ✓ complemento

Conselho Federal de Medicina Veterinária - CFMV/DF Todos os direitos reservados.
Cakephp versão 3.10.0

7. Na aba “Atuação”, escolher quais atividades o estabelecimento irá desempenhar. Escolher quantas forem necessárias, conforme documento de constituição do estabelecimento. Clicar em “Próximo”.

8. Na aba “Documentos” fazer a marcação da caixa de seleção mostrada na imagem abaixo.

9. Após a marcação, é necessário fazer a inclusão de todos os documentos informados nesta página. Basta clicar em “cadastrar documento”, selecionar qual documento irá inserir, clicar em escolher arquivo, clicar em “inserir arquivo”. Inclua apenas os documentos necessários para o tipo de estabelecimento. Clicar em “salvar”. Será informado que os dados serão analisados pelo CRMV.

Obs: Os documentos inseridos não poderão exceder o tamanho de 2 MB.

10. Concluída a solicitação, os dados ficarão em análise pelo CRMV. É possível fazer o acompanhamento pelo sistema.

Acompanhamento da solicitação de registro

Local de atuação

Conselho Regional de Medicina Veterinária - Goiás

CNPJ: 41963772000106

Razão Social: TESTE TESTE

Informações da solicitação de registro

Situação: EM ANÁLISE

Exibir taxas

Taxas

Descrição	Valor	Vencimento	Opções
AS TAXAS SERÃO EMITIDAS APÓS ANÁLISE			Boleto indisponível

Exibir dados cadastrais

Conselho Federal de Medicina Veterinária - CFMV© Todos os direitos reservados
Galestro versão 2.10.0

11. O requerente receberá um e-mail de confirmação da realização da solicitação. Assim que analisado, será comunicado por e-mail, caso haja pendência ou o boleto seja liberado.



Após análise pelo CRMV

1. O CRMV fará análise das informações e documentos remetidos, e caso seja necessário certificar a veracidade de algum deles, o regional poderá solicitar que compareça para apresentação do documento ou envie cópia autenticada pelo correio.
2. Estando todos os dados e documentos de acordo, o regional gerará as taxas devidas para pagamento, sendo comunicado por e-mail. Basta acessar o sistema para retirar o boleto para pagamento. Pode acontecer de antes da geração do boleto, o CRMV solicitar a inserção da ART no sistema, sendo feita pelo profissional contratado, caso não tenha sido feita antes.

Acompanhamento da solicitação de registro

Local de atuação

Conselho Regional de Medicina Veterinária - Goiás

CNPJ: 41963772000106

Razão Social: TESTE TESTE

Informações da solicitação de registro

Situação: ANÁLISE DE REGISTRO REALIZADA COM SUCESSO.

Exibir taxas

Taxas	Descrição	Valor	Vencimento	Opções
REGISTRO DE PESSOA JURÍDICA	R\$ 1.038,00	26/12/2022	Emitir Boleto	
ANUIDADE DE 2023 PJ FAIXA 01				

Exibir dados cadastrais

3. Sendo feito o pagamento, o empresário será comunicado por e-mail sobre a liberação do certificado de registro disponível para impressão.

Ambiente da empresa

ART's

Buscar ART

Pessoa Jurídica

Visualizar Cadastro da Empresa

Financeiro PJ

Emitir certificado de registro

Importante

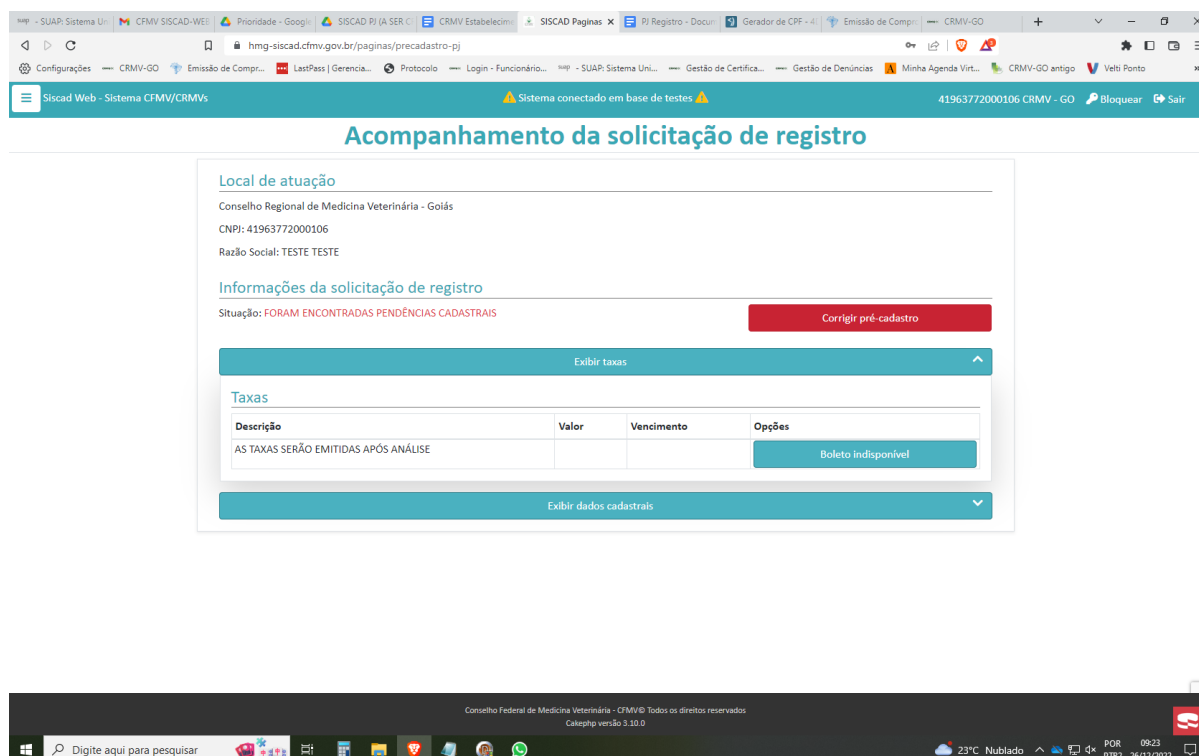
O Certificado de Registro deverá ser fixado em local visível juntamente com o contrato de ART homologado e assinado pelo contratado e contratante. Para os estabelecimentos cadastrados não haverá expedição de Certificado de Registro.

Em caso de solicitação de correções

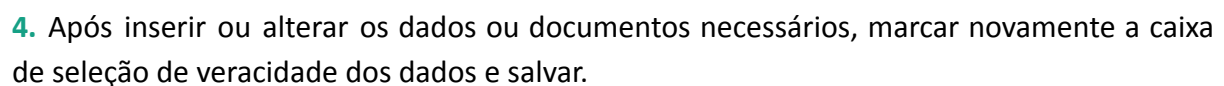
1. Após finalizar o preenchimento do registro, o CRMV poderá solicitar correções. No caso abaixo, o documento de constituição estava errado. Assim, o solicitante será comunicado por e-mail do que será necessário tomar de providências.



2. Acessando o siscad web para fazer as correções, clicar em “Corrigir pré-cadastro”.

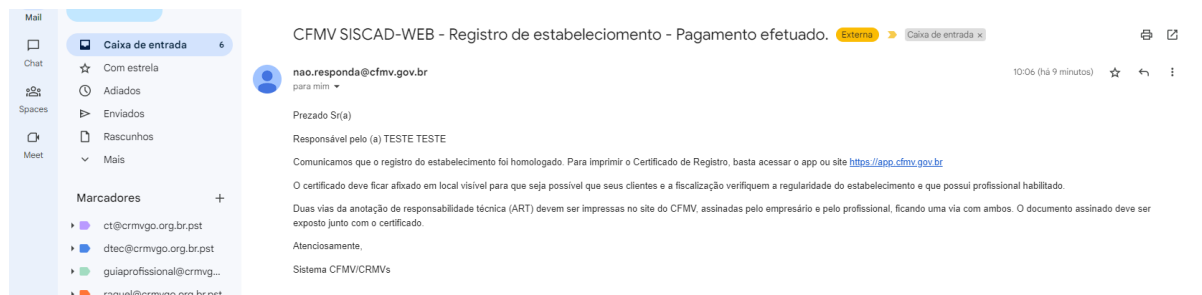


3. Na página com os dados do estabelecimento, são destacados quais os campos ou documentos necessitam de correção, podendo ir direto para as abas que precisam de correção. Nesse caso, como é o documento de constituição, o empresário iria direto na aba “documentos”, clica no documento a ser apagado, e depois insere o novo documento corrigido.



5. Após atualização dos dados necessários, o CRMV fará nova análise da solicitação. Estando corretos, o boleto para pagamento das taxas será disponibilizado.

6. Sendo feito o pagamento, o empresário será comunicado por e-mail da homologação do registro do estabelecimento, sendo liberado o certificado de registro para impressão (para casos de registro).



Importante

O Certificado de Registro deverá ser fixado em local visível juntamente com o contrato de ART homologado e assinado pelo contratado e contratante. Para os estabelecimentos cadastrados não haverá expedição de Certificado de Registro.



CFMV
CONSELHO FEDERAL DE MEDICINA VETERINÁRIA

Edição 1.0
26/12/2022